



國家發展委員會檔案管理局
National Archives Administration
National Development Council
www.archives.gov.tw

國家發展委員會檔案管理局

機關檔案目錄彙送 檢測機敏字詞操作手冊

中華民國 111 年 9 月

目次

| | | |
|----|--------------|---|
| 一、 | 前言 | 1 |
| 二、 | 系統操作說明 | 3 |

圖次

| | |
|------------------------------------|----|
| 圖 1 機關機敏字詞管理 | 3 |
| 圖 2 機關機敏字詞管理-新增機敏字詞 | 4 |
| 圖 3 機關機敏字詞管理-新增機敏字詞成功 | 5 |
| 圖 4 機關機敏字詞管理-機敏字感詞維護 | 5 |
| 圖 5 機關機敏字詞管理 | 6 |
| 圖 6 機關機敏字詞管理-查詢功能 | 6 |
| 圖 7 上傳及查詢彙送結果-上傳檔案目錄 | 7 |
| 圖 8 上傳及查詢彙送結果-上傳檔案 | 8 |
| 圖 9 上傳及查詢彙送結果-上傳檔案-待格式檢查 | 8 |
| 圖 10 上傳及查詢彙送結果-上傳檔案-機敏字詞檢測失敗 | 9 |
| 圖 11 上傳及查詢彙送結果-開啟目錄瞭解明細 | 10 |
| 圖 12 上傳及查詢彙送結果-檢測目錄機敏字詞結果 | 10 |
| 圖 13 上傳及查詢彙送結果-目錄直接匯入-勾選提示訊息 | 11 |
| 圖 14 上傳及查詢彙送結果-目錄直接匯入-確認直接匯入 | 11 |
| 圖 15 上傳及查詢彙送結果-目錄直接匯入-匯入成功 | 12 |
| 圖 16 機關機敏字詞管理-刪除機敏字詞 | 12 |
| 圖 17 機關機敏字詞管理-刪除機敏字詞成功 | 13 |
| 圖 18 機關機敏字詞管理-查詢機敏字詞確認已刪除 | 13 |

| | |
|--|----|
| 圖 19 機關機敏字詞管理-查詢基本詞庫 | 14 |
| 圖 20 機關機敏字詞管理-查詢基本詞庫-新增機敏字詞 | 15 |
| 圖 21 機關機敏字詞管理-查詢基本詞庫-新增機敏字詞成功 | 15 |
| 圖 22 機關機敏字詞管理-本機關機敏字詞維護-查詢機敏字詞 | 16 |
| 圖 23 機關機敏字詞管理-查詢基本詞庫-跨頁批次新增機敏字詞 ... | 16 |
| 圖 24 機關機敏字詞管理-查詢基本詞庫-完成跨頁批次新增機敏字 詞..... | 17 |

一、前言

為防止檔案目錄公布違反法令明定應保密或影響公共利益或侵害個人隱私，並協助各機關確認彙送公布之機關檔案目錄內容妥適性，國家發展委員會檔案管理局（以下稱檔案局）於機關檔案管理資訊網（以下稱 ONLINE）新增檔案目錄機敏字詞檢測功能。

檔案局於 ONLINE 後台管理端設定機敏字詞基本詞庫，各機關亦可依據機關本身特性及所管有之檔案內容，建置及維護(含刪除及修改等)所設定之機敏字詞庫外，亦可檢視其他機關設定之機敏字詞庫(不可刪除)，並加入本機關機敏字詞庫。

機關於 ONLINE 彙送新增、修改、接管等檔案目錄時，系統將以檔案局設定基本詞庫及機關設定之機敏字詞庫進行機關彙送目錄檢測，如目錄內容包含渠等詞庫之機敏字詞，系統將停止彙送，並於目錄匯入結果提供匯入失敗原因。請再次檢視彙送之檔案目錄內容之妥適性，並為必要之修正。

有關檔案目錄著錄及其內容之妥適性，請依「機關檔案管理作業手冊」第 9 章「編目」及第 19 章「目錄彙送」等相關規定辦理。該作業手冊可於檔案局全球資訊網「首頁/認識我們/文檔法規/作業手冊」及「首頁/機關服務/文書檔案管理/機關檔案管理制度/應用/目錄彙送」（網址：<https://www.archives.gov.tw>）項下載參用。

本手冊亦可於 ONLINE 網站左側選單/系統服務/E-Learning/目錄
彙送項下載，如有系統操作疑義，請洽檔案資訊諮詢服務專線
(02)7713-6400、7713-6403。

二、系統操作說明

(一)登入後請以機關端(管理人員)帳號登入，有關機關端維護機敏

字詞步驟說明如下：

1. 機關管理者登入 ONLINE，使用身分須為機關端(管理人員)，

至左側選單中→機關管理→機關機敏字詞管理(圖 1)。

2. 畫面上方提供「本機關機敏字詞維護」、「查詢其他機關機敏

字詞」與「查詢基本詞庫」等功能(圖 1)。

3. 機關僅能就所建立的機敏字詞進行新增、查詢或刪除，不可

刪除檔案局及其他機關機敏字詞。

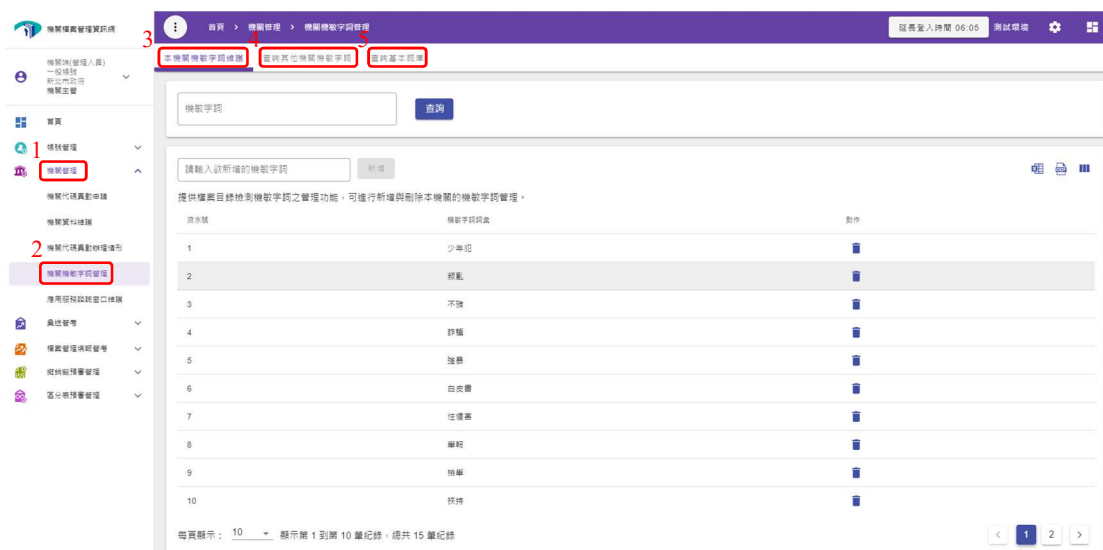


圖 1 機關機敏字詞管理

(二)「本機關機敏字詞維護」說明：

1. 新增機敏字詞：

機關可於機敏字詞管理之本機關機敏字詞維護功能頁面，新增機關機敏字詞，則上傳檔案目錄時，系統將以機關設定之機敏字詞庫進行目錄檢測。例如新增一筆機關機敏字詞為「管理端測試」(圖 2)，確認新增成功後(圖 3)，可於查詢頁面，確認已新增此機敏字詞(圖 4)。

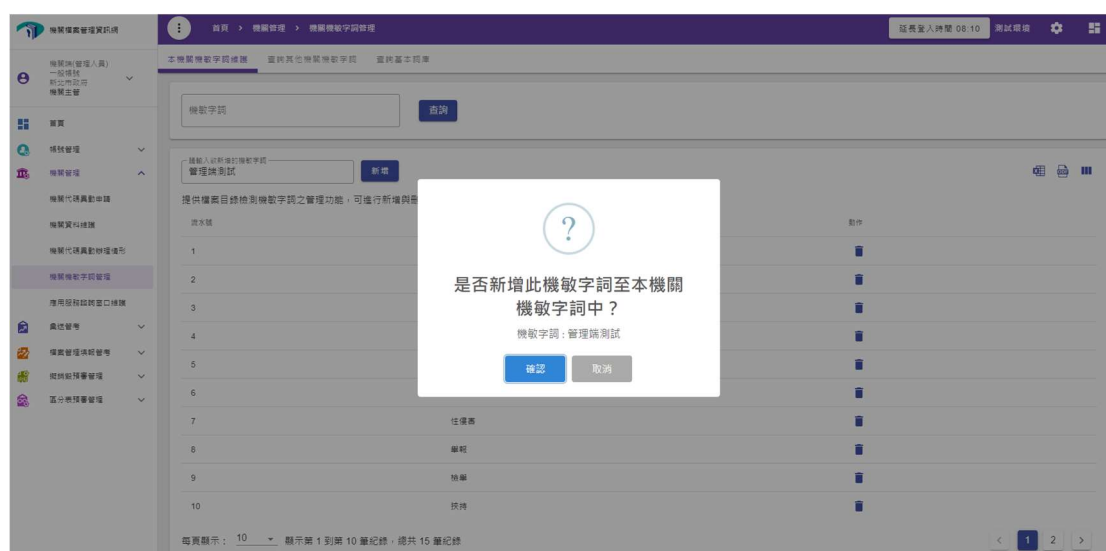


圖 2 機關機敏字詞管理-新增機敏字詞

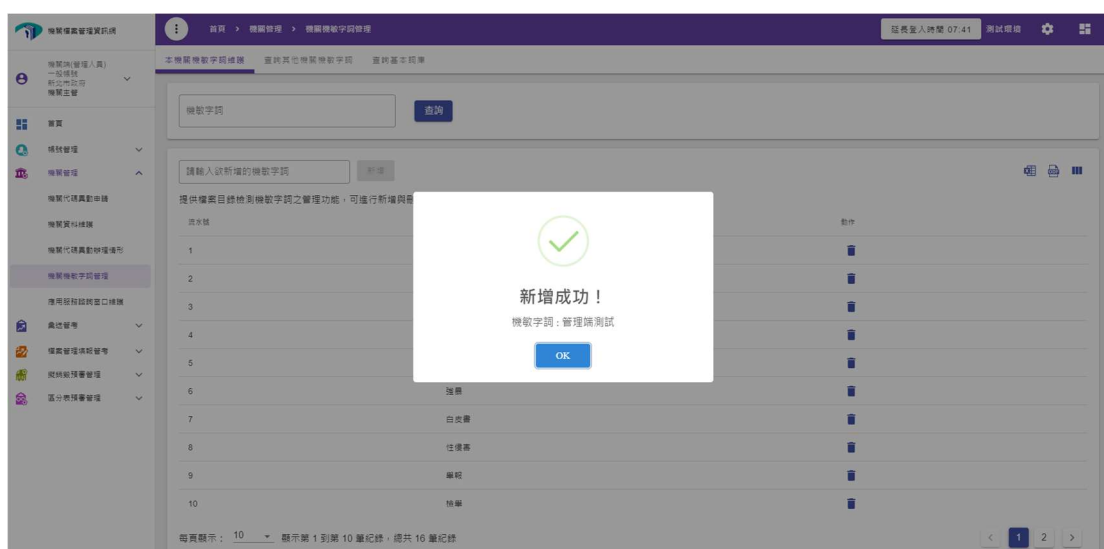


圖 3 機關機敏字詞管理-新增機敏字詞成功

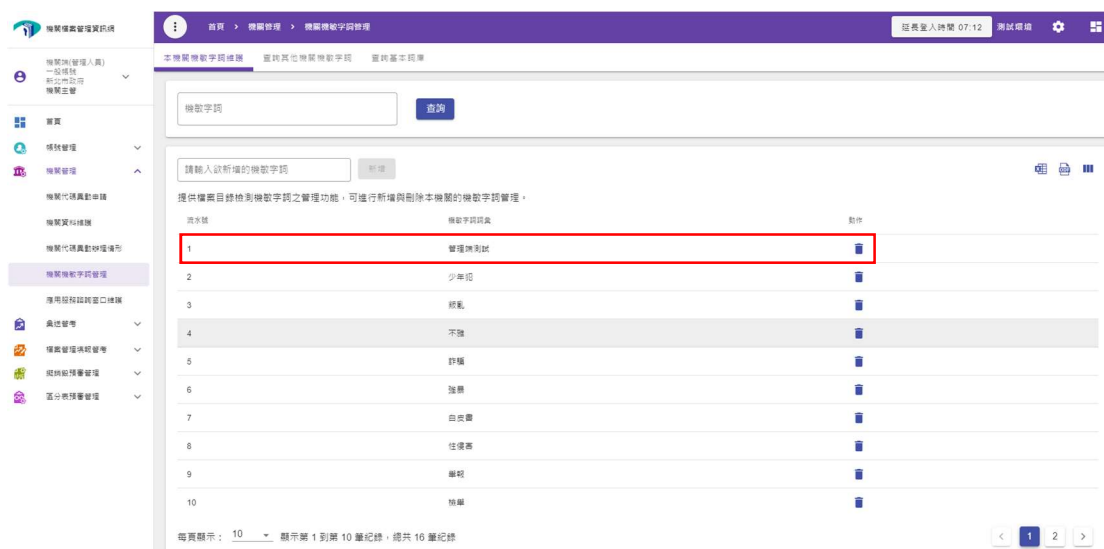


圖 4 機關機敏字詞管理-機敏字詞維護

2. 查詢機敏字詞：

機關於本機關機敏字詞維護功能頁面(圖 5)，使用查詢功能，可查詢到機敏字詞「管理端測試」(圖 6)。

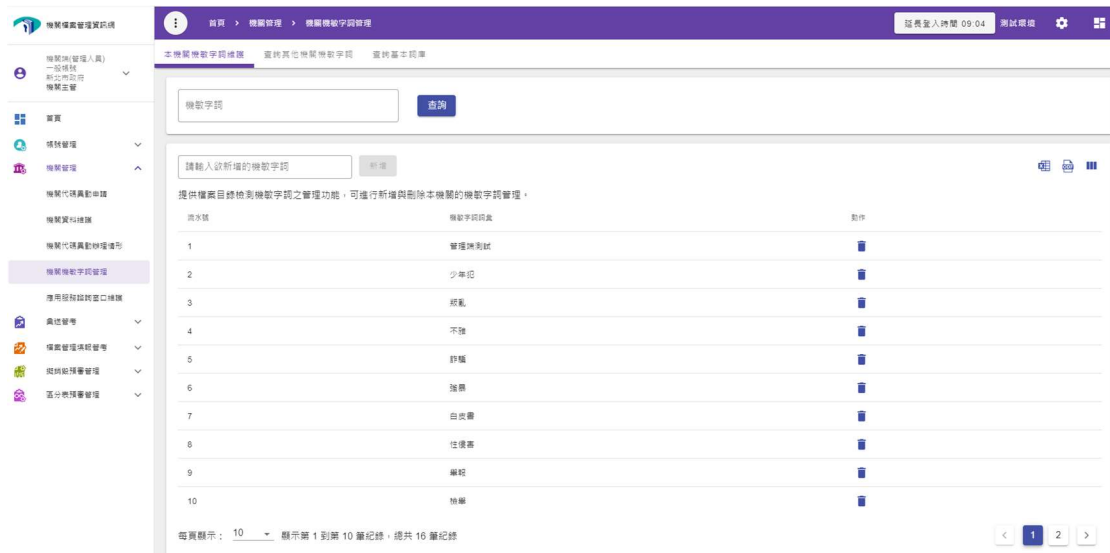


圖 5 機關機敏字詞管理

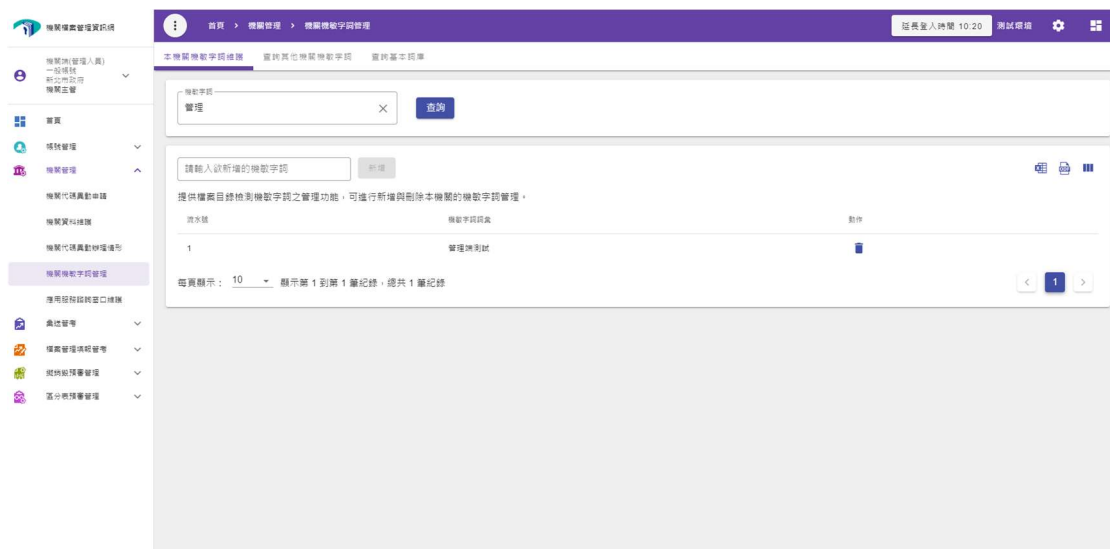


圖 6 機關機敏字詞管理-查詢功能

3. 上傳檢測目錄是否包含機敏字詞：

- (1) 因目錄彙送流程依序包含目錄檢測(格式)、是否包含機敏字詞檢測與進行目錄匯入等三項流程，當三項流程中有一項流程失敗，系統將自動停止彙送，並提供檢測失敗訊息。
- (2) 機關使用目錄彙送的上傳及查詢彙送結果之上傳檔案目錄功能上傳檔案目錄(圖 7)，於目錄上傳成功後(圖 8)系統將進行格式及機敏字詞檢測(圖 9、圖 10)。

| 上傳序號 | 機關名稱 | 上傳檔名 | 上傳日期 | 匯入日期 | 目前狀態 | 辦理結果 | 動作 |
|-------------|-------|-----------------------------|-----------|-----------|------|------|------|
| 11010140002 | 新北市政府 | 382000000A1090930212999.zip | 110/10/14 | 110/10/14 | 匯入成功 | - | 立即匯入 |
| 11010070193 | 新北市政府 | 382000000A11007011803.zip | 110/10/07 | 110/10/07 | 匯入成功 | - | 立即匯入 |
| 11010060192 | 新北市政府 | 382000000A11007011801.zip | 110/10/06 | 110/10/06 | 匯入成功 | - | 立即匯入 |
| 11010060191 | 新北市政府 | 382000000A1101006000001.zip | 110/10/06 | 110/10/06 | 匯入成功 | - | 立即匯入 |
| 11010040020 | 新北市政府 | 382000000A1090930212444.zip | 110/10/04 | 110/10/04 | 匯入成功 | - | 立即匯入 |
| 11010040008 | 新北市政府 | 382000000A1090930212333.zip | 110/10/04 | 110/10/04 | 匯入成功 | - | 立即匯入 |
| 11010010006 | 新北市政府 | 382000000A1090118125562.ZIP | 110/10/01 | 110/10/04 | 匯入成功 | - | 立即匯入 |
| 11010010005 | 新北市政府 | 382000000A1090118125561.ZIP | 110/10/01 | 110/10/01 | 匯入成功 | - | 立即匯入 |
| 11010010004 | 新北市政府 | 382000000A1090118125560.ZIP | 110/10/01 | 110/10/01 | 匯入成功 | - | 立即匯入 |
| 11010010003 | 新北市政府 | 382000000A1090121000048.zip | 110/10/01 | 110/10/04 | 匯入失敗 | 失敗 | 立即匯入 |

圖 7 上傳及查詢彙送結果-上傳檔案目錄

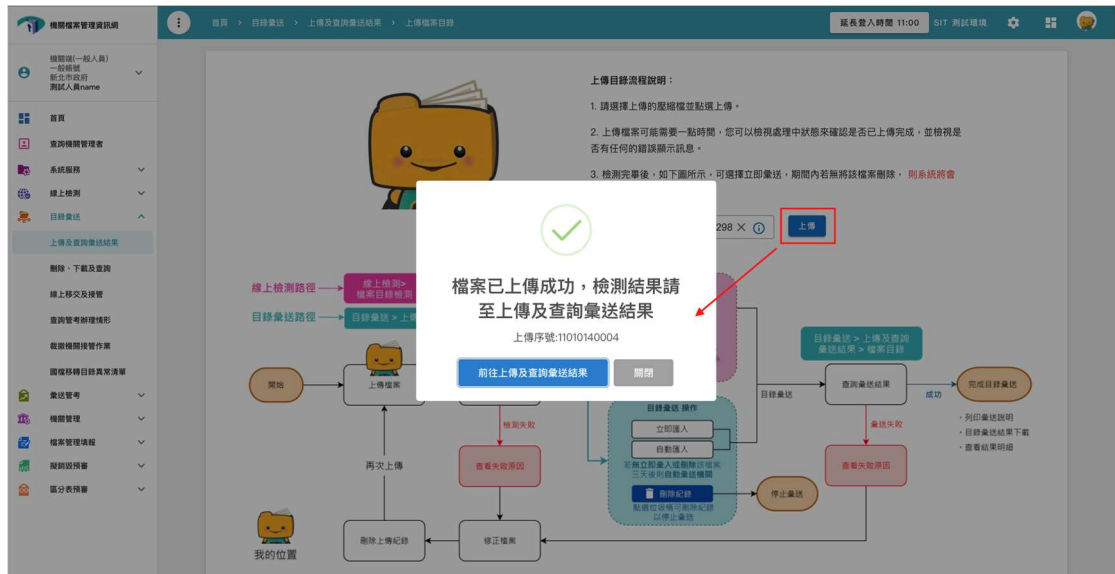


圖 8 上傳及查詢彙送結果-上傳檔案

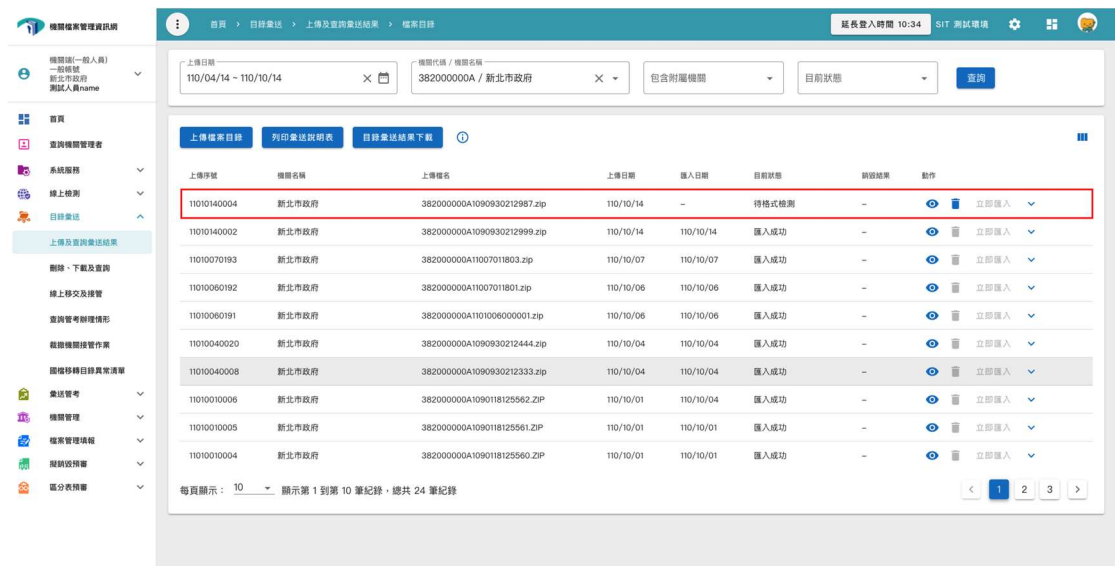


圖 9 上傳及查詢彙送結果-上傳檔案-待格式檢查

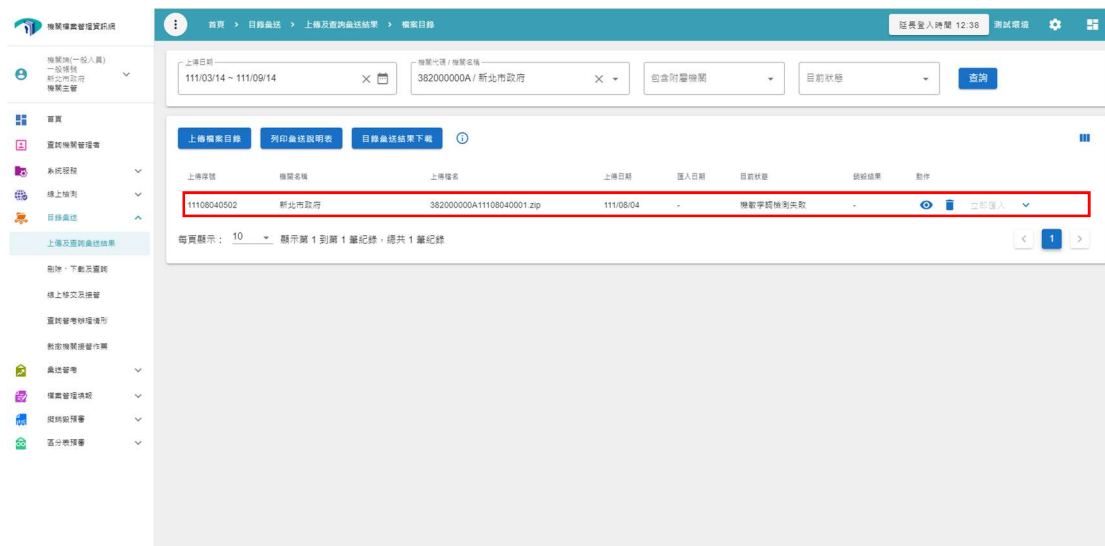


圖 10 上傳及查詢彙送結果-上傳檔案-機敏字詞檢測失敗

(3) 上傳及查詢彙送結果之上傳檔案列表之目前狀態欄位出現

「機敏字詞檢測失敗」一詞，代表檢測檔案目錄包含機敏字詞內容。請點選眼睛之圖示，於出現檔案目錄彙送明細頁面後，於機敏字詞檢測結果欄位，點選「目錄包含機敏字詞」文字，將出現檢測目錄機敏字詞結果頁面，即可查看及下載目錄包含機敏字詞清單(圖 12)。請檢視目錄內容之妥適性，如有違反法令明定應保密事項或侵害個人隱私之虞，請修正目錄後重新上傳；如無，請於一個月內於該筆上傳紀錄右方點選眼睛圖示，再點選右上角之「目錄直接匯入」按鈕，即可進行目錄彙送，逾期請重新上傳。

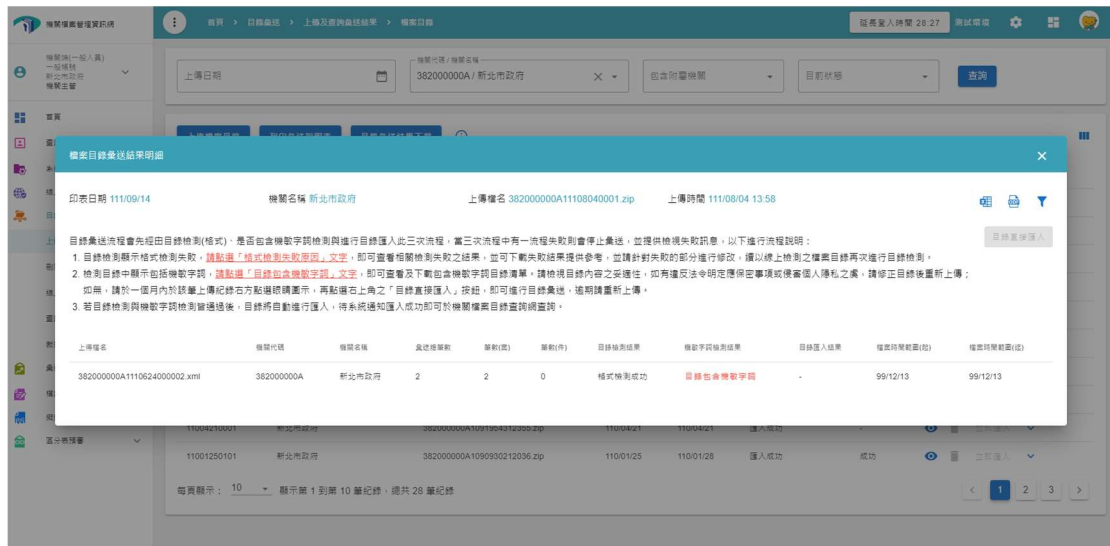


圖 11 上傳及查詢彙送結果-開啟目錄瞭解明細

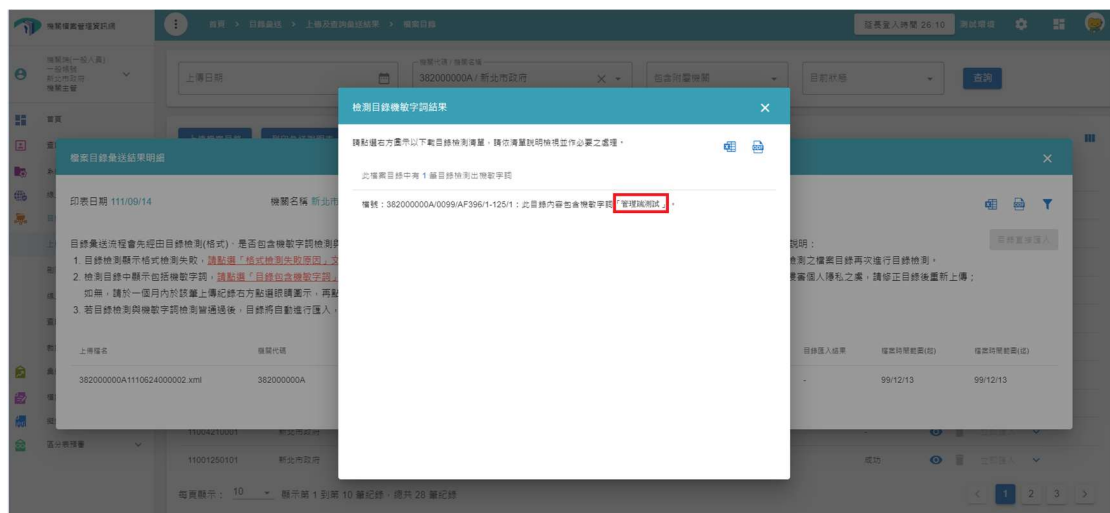


圖 12 上傳及查詢彙送結果-檢測目錄機敏字詞結果

(4) 機關點選「目錄直接匯入」按鈕前，應先勾選宣告(圖 14)，宣告文字為「業經檢視目錄內容之正確及妥適性，無須修正。」，系統並應保存勾選宣告紀錄，若不勾選，無法按下匯入按鈕(圖 13)。目錄直接匯入成功之訊息文字為「成功，等待系統進行匯入。」(圖 15)。



圖 13 上傳及查詢彙送結果-目錄直接匯入-勾選提示訊息



圖 14 上傳及查詢彙送結果-目錄直接匯入-確認直接匯入



成功，等待系統進行匯入。

OK

圖 15 上傳及查詢彙送結果-目錄直接匯入-匯入成功

(5) 刪除機敏字詞：本機關機敏字詞維護頁面，提供機關刪除機敏字詞之功能。例如刪除一筆機關機敏字詞「管理端測試」(圖 16)，確認刪除成功(圖 17)，並於查詢頁面無顯示機敏字詞(圖 18)。

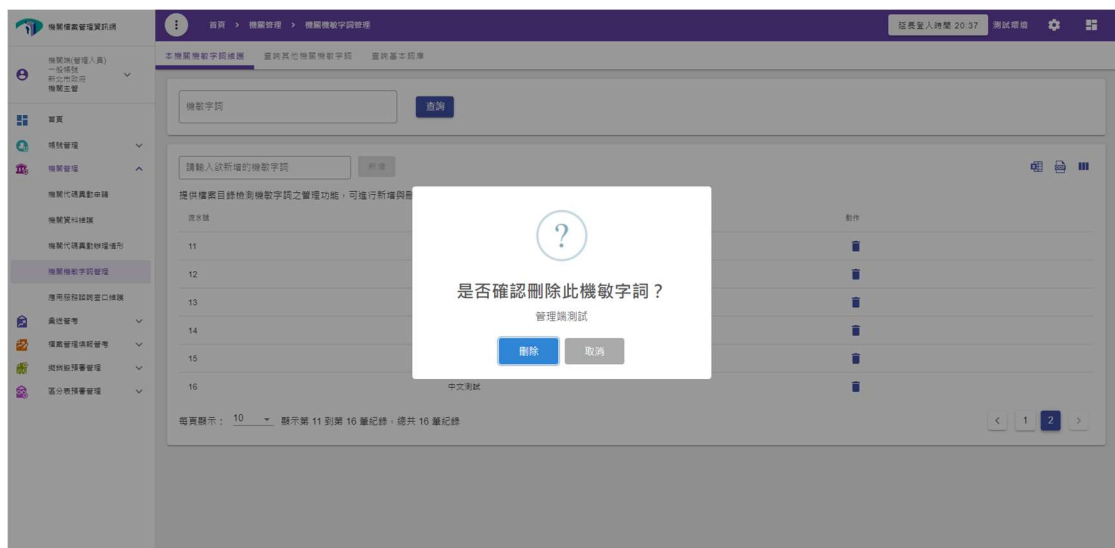


圖 16 機關機敏字詞管理-刪除機敏字詞

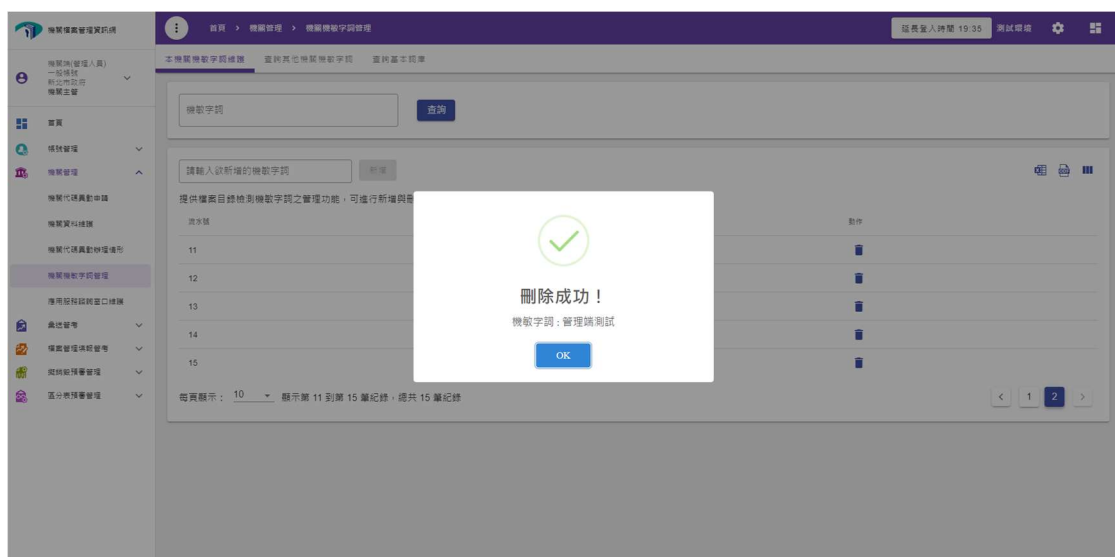


圖 17 機關機敏字詞管理-刪除機敏字詞成功

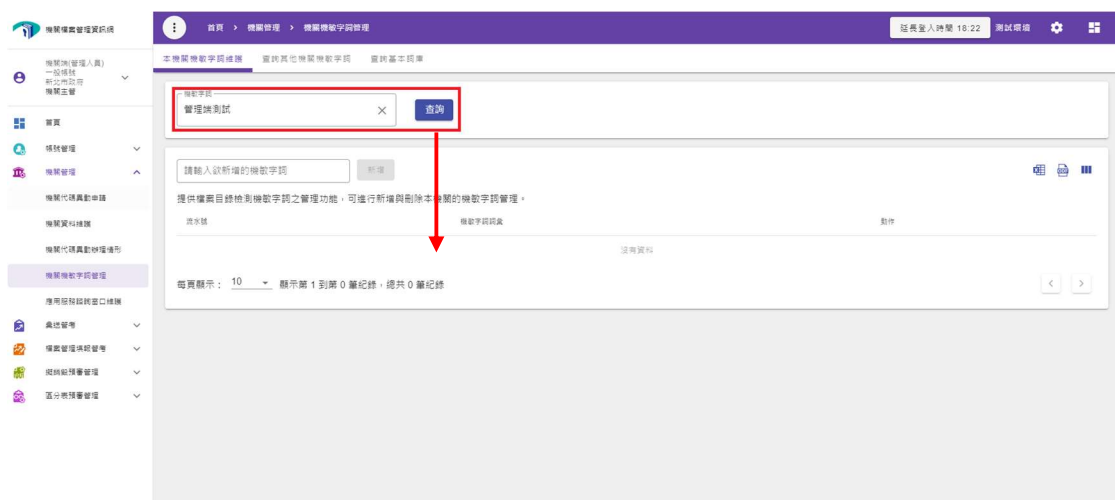


圖 18 機關機敏字詞管理-查詢機敏字詞確認已刪除

(三)「查詢其他機關機敏字詞」、「查詢基本詞庫」說明

1. 查詢基本詞庫：

機關可使用其他機關機敏字詞、查詢基本詞庫等功能，查詢機敏字詞。例如於查詢框輸入機敏字詞「少年犯」，即可查到此一機敏字詞。



圖 19 機關機敏字詞管理-查詢基本詞庫

2. 加入本機關機敏字詞：

機關在查詢基本詞庫頁面可勾選機敏字詞，點選「加入本機關機敏字詞」即可加入機關機敏字詞庫(圖 20、圖 21)，回到機關機敏字詞中確認新增此機敏字詞(圖 22)。

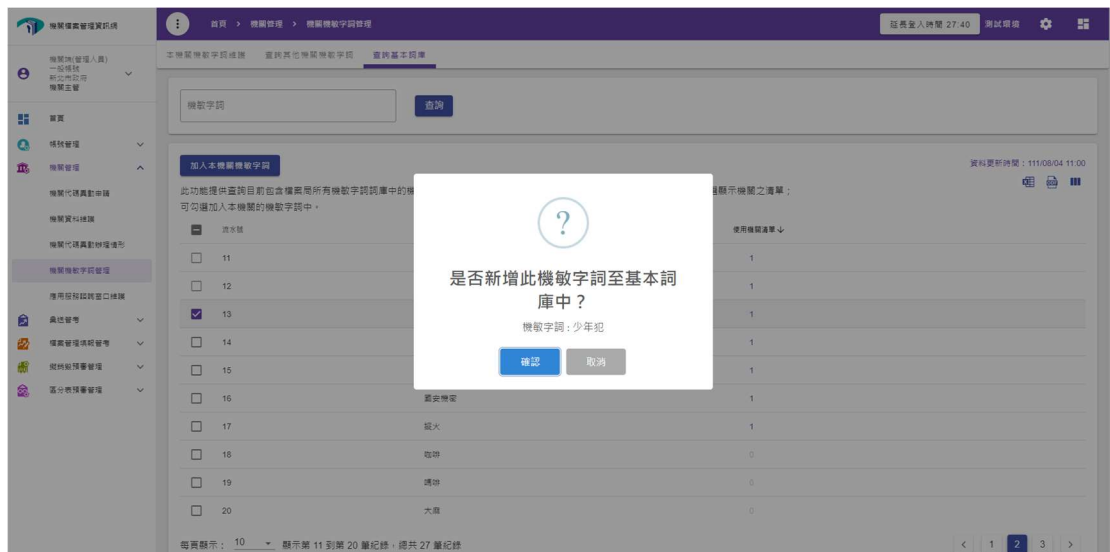


圖 20 機關機敏字詞管理-查詢基本詞庫-新增機敏字詞

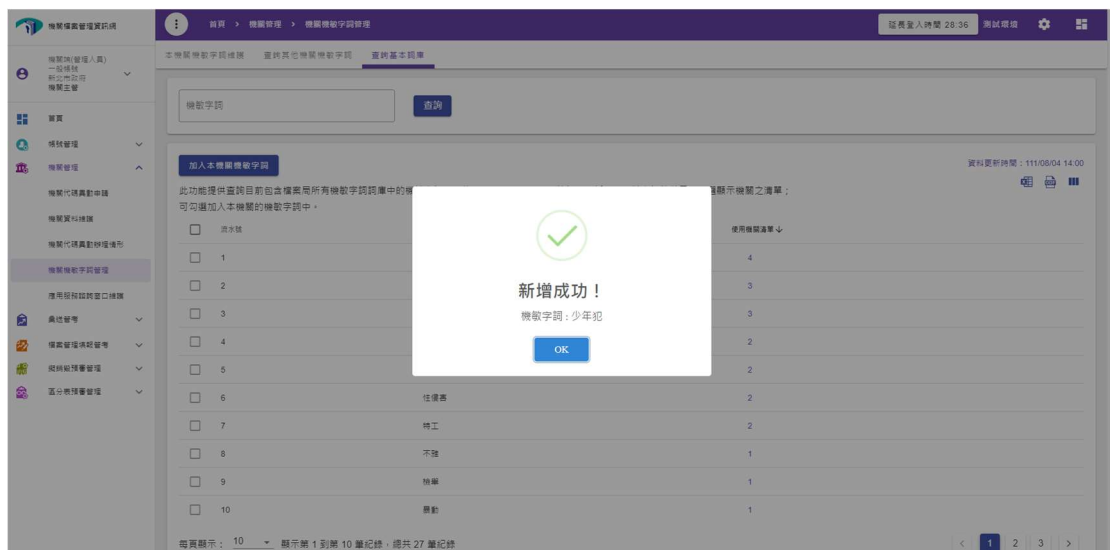


圖 21 機關機敏字詞管理-查詢基本詞庫-新增機敏字詞成功

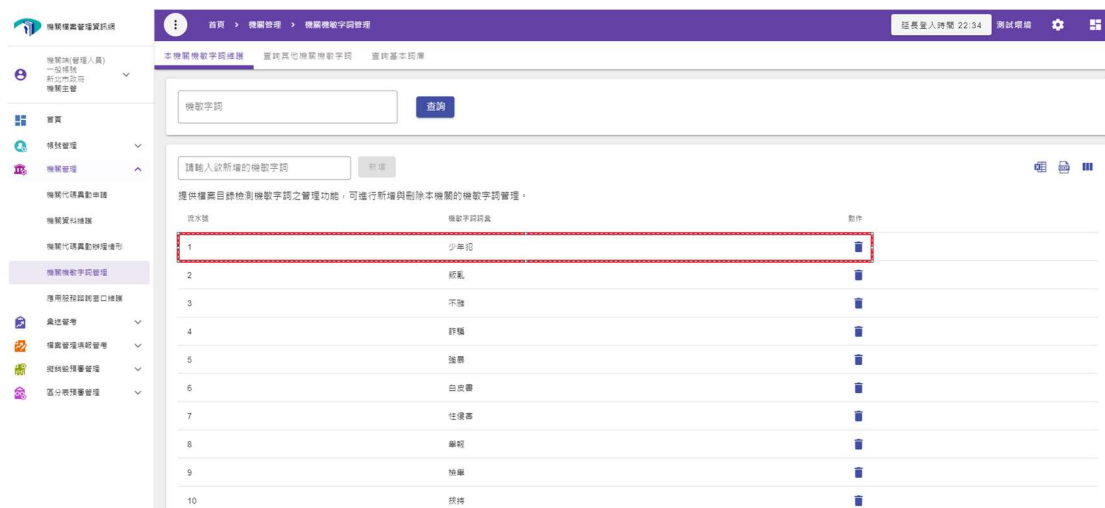


圖 22 機關機敏字詞管理-本機關機敏字詞維護-查詢機敏字詞

3. 機關於查詢他機關設定之機敏關鍵字詞後，可批次新增至機關本身之詞庫(圖 23)；系統並提供跨頁選取功能(圖 24)。

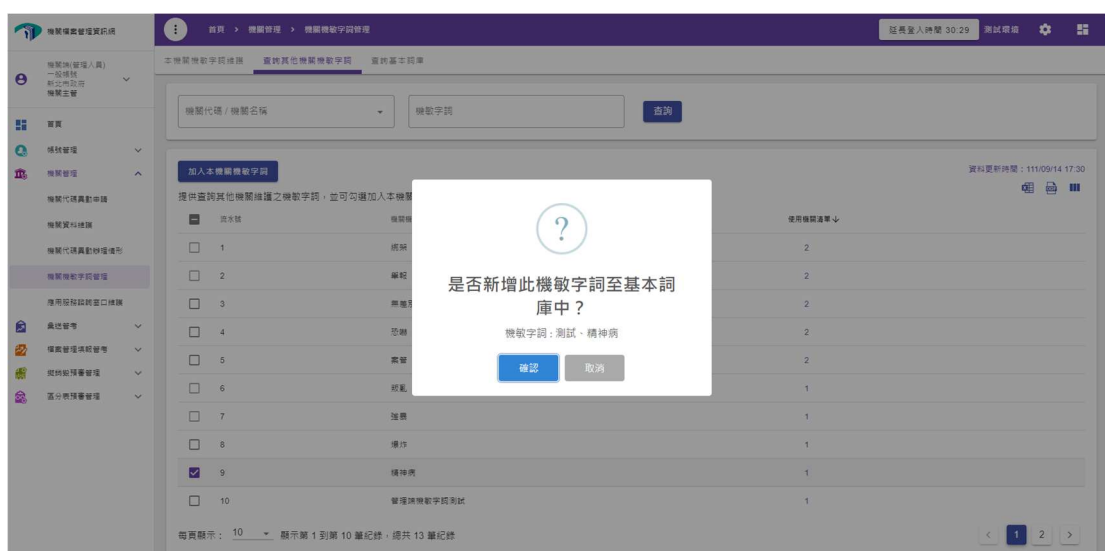


圖 23 機關機敏字詞管理-查詢基本詞庫-跨頁批次新增機敏字詞

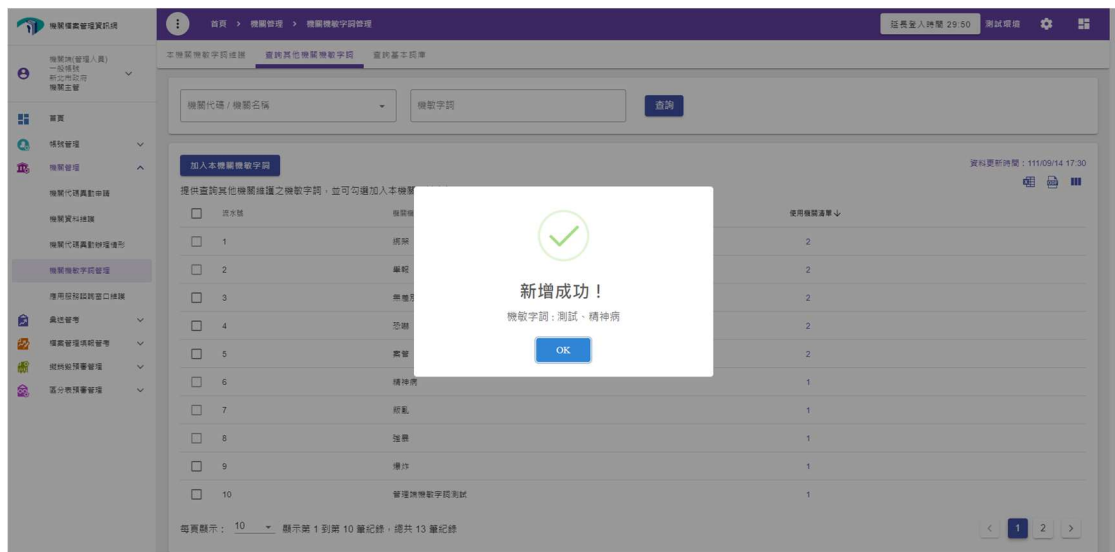


圖 24 機關機敏字詞管理-查詢基本詞庫-完成跨頁批次新增機敏字詞